



LINN

# Download Studio Master

How to download Music from LINN RECORDS

---

リンレコードから音楽ファイルのダウンロード方法

# Download Studio Master

USER'S MANUAL

## 目次

### **Preparation before shopping 2**

1. ご購入の前に 2
2. ご購入の流れ 2

### **How to download music 3**

1. アカウント登録/サインイン 3
2. 楽曲の検索 8
3. 購入手続き 10
4. ギフト券をご利用のお客様 13
5. ダウンロード 18
6. ダウンロードソフトウェア 21

LINN DOWNLOAD MANAGERの使用方法

# Download Studio Master

## USER'S MANUAL

### Preparation before shopping

#### 1 ご購入の前に

LINN RECORDSのサイトから音楽をダウンロードするには以下のものをご準備していただく必要があります。

- PC (ノートブック、デスクトップ)

ダウンロードにはPC(OSは何でも構いません)を使います。スタジオマスタークオリティの作品はアルバム一枚で1GB(1000MB)を超える場合があります。HDDの空き容量を十分確保してください。また、PCではなく、保存先として、外付けのHDDやNASを指定する場合はPC内部のHDDではなく外付けHDDやNASの空き容量が十分確保されていることをご確認ください。

- インターネット環境

アルバム一枚で1GB以上のファイルサイズがあるため、ブロードバンド環境の整備を強く推奨します。ナローバンド環境(ダイヤルアップやISDN)では1枚のアルバムで16時間以上かかる場合があります。

- Emailアドレス

音楽ファイル購入の際、アカウント登録をする必要があります。アカウントにはEmailが必須です。Emailアドレスをお持ちでない場合は、フリーメール等を利用してEmailアドレスを入手してください。尚、携帯電話のEmailはお使いいただけない場合があります。

- クレジットカード

LINN RECORDSでお買い物をしていただく場合、お支払いはクレジットカードに限られます。お使い頂けるカードの種類は以下の通りです。

- Master
- Visa (Visa Delta, Visa Electron)
- Switch/Maestro
- Solo

詳しくは以下のページをご覧ください。

<http://www.linnrecords.com/linn-payment-options-downloads.aspx>

#### 2 ご購入の流れ

LINN RECORDSでのお買い物の手順は以下の流れとなります。

1. アカウントを取得します(p.3~5)。  
アカウントをお持ちの場合はSign Inします(p.6~7)。



2. 購入したい楽曲を検索します。  
(p.8~9)



3. お支払いの手続きをします。  
(p.10~17)



4. 購入したトラックをダウンロードします。  
(p.18~20)



# Download Studio Master

## USER'S MANUAL

## How to download Music

### 1 アカウント登録/サインイン

#### アカウント登録

初めてLINN RECORDSを利用される方はアカウント登録をする必要があります。アカウント登録とは、ユーザーが個人情報を登録し、LINN RECORDSの提供するサービスを受ける権利を取得する手続きのことです。通常、アカウントを取得した後はSing In(サインイン)することで再度権利が発行されます。従ってアカウント登録は一度きりの手続きです。すでにアカウントをお持ちの場合はこのステップを飛ばし、p.6サインインに進んでください。

1. LINN RECORDSのWebサイトを開きます。

<http://www.linnrecords.com/index.aspx>



2. 画面右上の「Sign In」もしくは「My Account」をクリックします。



3. Log In画面が開きます。

<https://www.linnrecords.com/login.aspx?returnurl=%2findex.aspx>  
アカウント登録(Resister)画面を開くために画面上部の「Please sign in to your account. If you are new visitor and would like to register with Linn Records please click [here](#).」と書かれた部分の[here](#)をクリックします。



# Download Studio Master

## USER'S MANUAL

### 1 アカウント登録/サインイン (続き...)

4. アカウント登録(Resister)画面が開きます。

<https://www.linnrecords.com/register.aspx>

ここから各欄を入力していきます。



Register with Linn Records to receive information about special offers, promotions and competitions. You can also find out more about our artists and receive the latest news about forthcoming releases. Click to read our most recent [classical newsletter](#) or [jazz newsletter](#). Find out how Linn Records protects your details.

First Name:  e.g. John

Last Name:  e.g. Smith

Email:  e.g. john.smith@organisation.com

Password:  Must contain five or more characters.

Re-type Password:

Where did you hear about us?  
Friend/family member sent Linn CD's ☐  
Other:

If you want to receive monthly newsletters from Linn Records please select from the list below:

- ☐ Jazz Newsletter
- ☐ Classical Newsletter
- ☐ Scottish Newsletter
- ☐ Audiophile Newsletter

Do you read any Linn CDs?  
☐ Yes ☐ No

Would you like to receive a one-off informational pack about Linn DSP?  
☐ Yes ☒ No

First Name

e.g. John

Last Name

e.g. Smith

上段(First Name)に「名前」、下段(Last Name)に「苗字」をローマ字で入力してください。

Email

e.g. john.smith@organisation.com

Emailアドレスを入力してください。このEmailアドレスはログイン名になります。

Password

Must contain five or more characters.

Re-type Password

上段>Password)にログイン時に使用するパスワードを入力してください。パスワードは半角英数字で5文字以上である必要があります。確認のため、下段(Re-type Password)に同じパスワードを再入力してください。

# Download Studio Master

## USER'S MANUAL

### 1 アカウント登録/サインイン (続き...)

Where did you hear about us?

Friend/Family member owns Linn CDs

Other:

If you wish to receive monthly newsletters from Linn Records please

☐ Jazz Newsletter

☐ Classical Newsletter

☐ Scottish Newsletter

☐ Audiophile Newsletter

Do you own any Linn Hi-Fi?

☐ Yes ☐ No

Would you like to receive a one-off information pack about Linn HiFi?

☐ Yes ☒ No

その他の部分はアンケートとLINN及びLINN Recordsからのニュースメール受信の希望を入力する欄になっています。任意で各欄を入力・選択してください(無記入でも問題ありません)。

5. 以上の入力項目に間違いが無いことを確認し **Register** をクリックします。

Do you own any Linn Hi-Fi?

☐ Yes ☐ No

Would you like to receive a one-off information pack about Linn HiFi?

☐ Yes ☒ No

**Register**

6. 以上で登録は終了です。最初のウィンドウに戻ります。画面右上の Sign InがSign Outに変わっています。





# Download Studio Master

## USER'S MANUAL

### 1 アカウント登録/サインイン (続き...)

#### サインイン

すでにアカウントをお持ちの場合、再度登録は必要ありません。アカウント取得の際に登録したEmailとパスワードを利用し、サインインします。

1. LINN RECORDSのWebサイトを開きます。

<http://www.linnrecords.com/index.aspx>



2. 画面右上の「Sign In」もしくは「My Account」をクリックします。



ここが「Sign In」ではなく、「Sign Out」となっている場合、すでにサインインしていることを表しています。サインインした記憶が無いのに、すでにこの状態になっている場合、サインイン保持機能が有効になっています(p.7参照)。問題なく購入のステップに進むことができますのでこのステップを省略し、p.8~アルバムの検索方法に進んでください。



# Download Studio Master

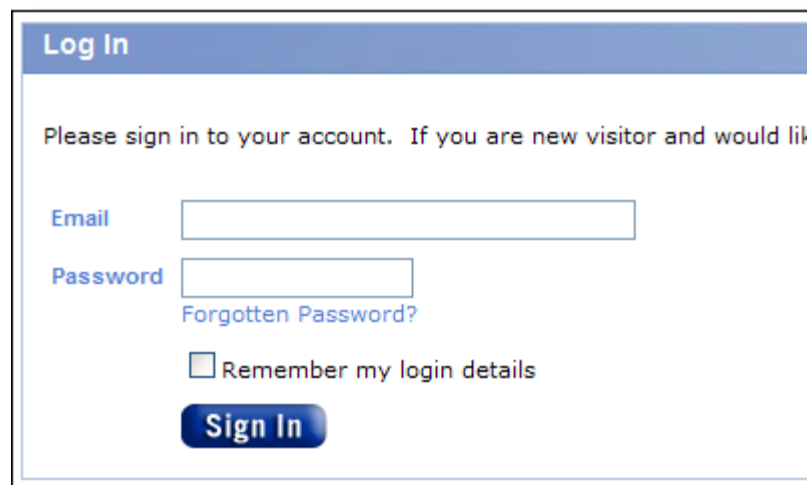
## USER'S MANUAL

### 1 アカウント登録/サインイン (続き...)

3. Log In画面が表示されます。

<https://www.linnrecords.com/login.aspx?returnurl=%2findex.aspx>

登録済みのEmailとパスワードを入力し、**Sign In** をクリックします。



「Remember my login details」にチェックを入れることで、意図的にSign Outしない限りログイン状態が保持されます。これはブラウザを閉じたり、PCを再起動しても保持されます。このような情報はWebブラウザのCookieに保存されています。Cookieを消去した場合は再度のサインインが必要です。尚、個人使用のPCで無い場合はセキュリティ面を考え、チェックを入れないことを推奨します。

4. 以上でサインインは終了です。画面右上のSign InがSign Outに変わっています。





# Download Studio Master

## USER'S MANUAL

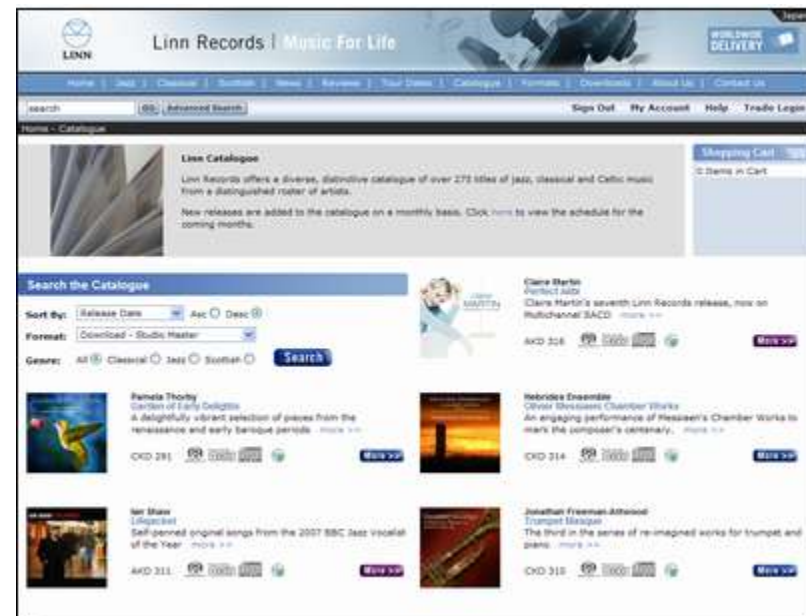
### 2 楽曲の検索

購入したいアルバムを検索し、そのアルバムの詳細を表示させます。色々な方法でアルバムを検索し、購入することが出来るようになっています。ここではStudio Masterの検索方法に絞り、代表的なStudio Masterの全曲を表示する方法をご案内します。

1. LINN RECORDSのトップページ(<http://www.linnrecords.com/>)の左側のDownloadにあるStudio Masterをクリックします。



2. Studio Masterクオリティでダウンロードできるすべてのアルバムが表示されます。ここからご希望のアルバムを探すことができます。



# Download Studio Master

## USER'S MANUAL

### 2 楽曲の検索 (続き...)

3. 画面左上で条件を指定して並び替えることが出来ます。初期設定では日付の新しいもの順に並んでいます。



4. 購入したいアルバムのジャケット、アルバム名 (以下の例ではGarden of Early Delights)、more>>のいずれかをクリックし、詳細を表示させて下さい。何れをクリックしても表示されるページは同じものです。



5. アルバムの詳細が表示されます。



6. この画面から購入手続きに移ります。

# Download Studio Master

## USER'S MANUAL

### 3 購入手続き

1. 先ほどのアルバムの詳細表示画面です。

**Album Information**

Recorder virtuoso Pamela Thorby collaborates with Andrew Lawrence-King in this delightful selection of unusual and eloquent pieces for recorder, lute and psaltery.

The SACD layer is both 5.1 channel and 2-channel  
The Studio Master files are 88-2048/24-bit

**Notes & Information**

Recorded at The National Centre for Early Music, York, UK  
from October 2001 - November 2002  
Produced and engineered by Philip Hobbs  
Post-production by Julia Thomas  
Slave design by The Art Surgery

With thanks to Catherine Latham and to Dick and Jill Pyper.

In 1992, as a recent music graduate, I found myself being shown around the high-end audio equipment manufacturer, Linn Products, hidden away in the depths of the Scottish countryside. Here I met Philip Hobbs, sound engineer / producer extraordinaire, the manager of the then fledgling Linn Records, with his expertise and patience, the Linn Ensemble (of which I was proud to be a member between 1991 and 2007) began a long and fruitful relationship with Linn Records, which resulted in many award-winning albums. I could not have imagined that 15 years later, I would still have the good fortune to be associated with the same company and to have had the opportunity to record the rare and unusual, as well as more familiar repertoire.

To take an instrument to song, to breathe colour and sophisticated nuance without mannerism into a musical line is an intricate challenge and one which this repertoire certainly demands of the performer. With regard to the instruments on this recording, the historical copies I have chosen could be variously described as 'renaissance', 'baroque' or 'transitional' models. I have used instruments that are

**Tracks: Listen and Download**

Track	Time	Listen	Track Price
1. Recercada segunda de tenore ('Trattado de glosas')	2:17	Play >>	\$1.70 Buy Now
2. Wat zal men op den Avond doen ('Der Flutyen Lust-hof')	4:15	Play >>	\$1.70 Buy Now
3. Derde, Doen Daphne d'over ('Der Flutyen Lust-hof')	5:03	Play >>	\$3.40 Buy Now
4. Boffons ('Der Flutyen Lust-hof')	2:11	Play >>	\$1.70 Buy Now
5. Sonata seconda a soprano solo ('Sonate concertate in stil moderno, Libro secondo')	4:49	Play >>	\$1.70 Buy Now
6. Sorrow, sorrow stay ('Second Booke of Songes')	3:37	Play >>	\$1.70 Buy Now
7. Lachryme Pavaen ('T'Ultiment Kabinet')	5:33	Play >>	\$3.40 Buy Now
8. Weep you no more ('Third Booke of Songes')	2:11	Play >>	\$1.70 Buy Now
9. Lachryme Pavaen ('T'Ultiment Kabinet')	5:33	Play >>	\$3.40 Buy Now
10. Weep you no more ('Third Booke of Songes')	2:11	Play >>	\$1.70 Buy Now
11. Sonate sexta ('Sonate a 4, 2, 3, per il violino, o cornetto, flauto, chitarone, violoncello o simile altro strumento')	6:48	Play >>	\$3.40 Buy Now
12. Passacaglia ('Per ogni sorte di strumento')	5:02	Play >>	\$3.40 Buy Now
13. Sonate seconda ('Sonate a 4, 2, 3, per il violino, o cornetto, flauto, chitarone, violoncello o simile altro strumento')	6:38	Play >>	\$3.40 Buy Now
14. Amoretti mia bella ('Der Flutyen Lust-hof')	6:42	Play >>	\$1.70 Buy Now
15. Recercada prima sobre douze memoires ('Trattado de glosas')	3:18	Play >>	\$1.70 Buy Now

2. 試聴したい場合は Play >> をクリックしてください。30秒間試聴することが出来ます。

**Tracks: Listen and Download**

Download format: CD Quality WMA

Track	Time	Listen	Track Price
1. Recercada segunda de tenore ('Trattado de glosas')	2:17	Play >>	\$1.70 Buy Now
2. Wat zal men op den Avond doen ('Der Flutyen Lust-hof')	4:15	Play >>	\$1.70 Buy Now
3. Derde, Doen Daphne d'over ('Der Flutyen Lust-hof')	5:03	Play >>	\$3.40 Buy Now
4. Boffons ('Der Flutyen Lust-hof')	2:11	Play >>	\$1.70 Buy Now
5. Sonata seconda a soprano solo ('Sonate concertate in stil moderno, Libro secondo')	4:49	Play >>	\$1.70 Buy Now
6. Sorrow, sorrow stay ('Second Booke of Songes')	3:37	Play >>	\$1.70 Buy Now
7. Lachryme Pavaen ('T'Ultiment Kabinet')	5:33	Play >>	\$3.40 Buy Now
8. Weep you no more ('Third Booke of Songes')	2:11	Play >>	\$1.70 Buy Now



視聴にはAdobe Flash Playerが必要です。

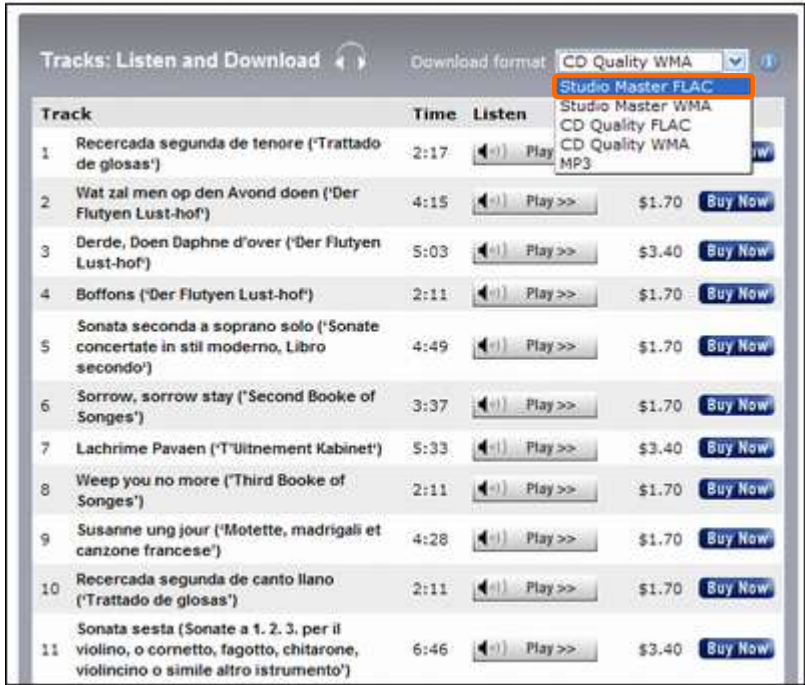
# Download Studio Master

## USER'S MANUAL

### 3 購入手続き (続き...)

#### トラック単位での購入の場合

アルバムではなく、トラック単位で購入する場合は「Download format」のプルダウンメニューから「Studio Master FLAC」を選び、希望のトラック右端の **Buy Now** をクリックします。



#### アルバム単位での購入の場合

Studio Masterの右にある **Buy Now** をクリックします。

Compact Disc		FLAC 24bit 88.2kHz 1,129.0MB	\$20.00	<b>Buy Now</b>
Studio Master		FLAC 24bit 88.2kHz 1,129.0MB	\$29.00	<b>Buy Now</b>
Studio Master		WMA 24bit 88.2kHz 1,118.5MB	\$29.00	<b>Buy Now</b>
CD Quality		FLAC 16bit 44.1kHz 278.6MB	\$15.00	<b>Buy Now</b>
CD Quality		WMA 16bit 44.1kHz 274.1MB	\$15.00	<b>Buy Now</b>
MP3		MP3 320k 44.1kHz 153.8MB	\$12.00	<b>Buy Now</b>

Prices shown in US Dollars



LINN DSシリーズでお楽しみになる場合、FLACと表記された音源をご購入ください。同じStudio MasterでもWMAはDSシリーズに対応しておりません。



# Download Studio Master

## USER'S MANUAL

### 3 購入手続き (続き...)

#### ショッピングカート

**Buy Now** をクリックすると以下の Shopping Cart 画面が表示されます。さらに買い物を続ける場合は **Continue Shopping >>** をクリックします。買い物が終了し、支払いに移る場合は **Checkout >>** をクリックします。誤った商品で **Buy Now** をクリックした場合、**Remove** をクリックし、商品をカートから消去できます。



#### 買い物を続ける場合

1. 一つ前の画面に戻ります。画面右側の Shopping Cart が以下のように変わっています。1 Item in Cart >> をクリックすると Shopping Cart 画面に戻ります。Checkout >> をクリックすると支払い手続き画面に移ります。



2. 画面最上部左側にある LINN のロゴをクリックすることでトップページに戻ることが出来ます。P.8~ の手順に従いさらに購入したいアルバム(トラック)を追加できます。



# Download Studio Master

## USER'S MANUAL

### 3 購入手続き (続き...)

ギフトカードをお使いになる場合。  
(LINN STUDIO MASTER プロモーションをご利用の方はご参照ください。)


LINN RECORDS及びLINN PRODUCTS社発行のギフト券をお使いになる場合、以下の「Gift Certificate Number」の欄にギフト券に記載されている番号を入力し、**Add** をクリックしてください。「Price」の欄に金額が表示され、その分の金額が割引されます。



- ・ギフト券は、LINN RECORDのサイトにてCD、ダウンロード、アナログレコード購入にお使い頂けます。
- ・ギフト券の割引額が、購入金額と同額か、上回る場合、合計は、¥0になります。詳細な金額は、表示されません。
- ・ギフト券の全額を使い切って頂くことをおすすめします。
- ・ギフト券の有効期限は、この期日から、一年間です。
- ・ギフト券は、一回のご購入に対して有効です。端数の金額は、ご使用いただけません。


### Shopping Cart

Here is a summary of your selected items. You can proceed to Checkout or Continue Shopping.  
Download purchasers should [download the free test files](#) prior to proceeding to the Checkout.  
Why not treat a friend or family member to a [Linn Records gift certificate](#).

Downloads	Format	Price	
 CKD 330 Stravinsky Apollon musagète & Pulcinella Suite Chamber Orchestra of Europe Studio Master (192) FLAC (1,916.4MB)	Studio Master (192) FLAC	\$27.00	<a href="#">Remove</a>

Promotion Code:  [Add](#)  
[Learn more >>](#)

Gift Certificate Number:  [Add](#)  
[Learn more >>](#)

 [About SSL Certificates](#)

**Cart Total** \$27.00 [Checkout >>](#)

Prices shown in US Dollars

ここに割引額が表示されます。

ギフト券の番号をこちらに入力。



# Download Studio Master

## USER'S MANUAL

### 3 購入手続き (続き...)

3. 以下のようにカートの商品数が増えていきます。支払い手続きの前に Items in Cart>>をクリックし、中身を確認することを推奨します。



### 支払い手続き

1. お支払い手続き画面が表示されます。お支払いにお使い頂く**クレジットカードに登録されている**住所、電話番号を入力して下さい。

# Download Studio Master

## USER'S MANUAL

### 3 購入手続き (続き...)

Address Line 1	501 PINE-CENTRAL Bldg. 2-11-5
Address Line 2	Kyobashi, Chuo-ku
City	Tokyo

上記は例として東京都内の住所を英語表記したものです。

**Address Line 1/2:**住所を入力します。上記のように1と2に分けず、1にすべてを収めても問題ありません。

入力例 世田谷区⇒Setagaya-ku、甲賀郡⇒Koga-gun、

府中市⇒Fuchu-shi、桧原村⇒Hinohara-mura

**City:**都道府県を入力します。

入力例: 北海道⇒Hokkaido、大阪府⇒Osaka、愛知県⇒Aichi

Region/State/Province	
Postcode/Zip	1040031
Country	Japan ▼
Phone Number	0355240881

**Region/State/Province:** 空欄で構いません。

**Postcode/Zip:** 郵便番号を-(ハイフン)無しで入力します。

**Country:** 国名を選択します。

**Phone Number:** 電話番号を-(ハイフン)無しで入力します。

2. 契約条件([term an conditions](#))に同意していただける場合、チェックを入れ、**Continue >>** をクリックします。

<input type="checkbox"/>	I accept the <a href="#">terms and conditions</a> of purchase and also understand that my computer and audio system are compatible with the services offered. I have either a Windows or Mac OS X operating system that is compatible. I accept that no refunds are possible should I not be satisfied.
<b>&lt;&lt; Back</b> <b>Continue &gt;&gt;</b>	

# Download Studio Master

## USER'S MANUAL

### 3 購入手続き (続き...)

3. お支払い画面が表示されます。クレジットカードの種類を選び、番号等を入力してください。



Card Type	<div><div></div><div></div></div>
Card Number	Mastercard
Cardholder Name	Visa Credit
Expiry Date	Visa Delta
Security Code	Visa Electron
	Switch/Maestro
	Solo

**Card Type:** お支払いにお使い頂くクレジットカードの種類を選びます。

Card Number	xxxxxxxxxxxxxxxxxxxx
Cardholder Name	Namae Myoji

**Card Number:** クレジットカードの番号を-(ハイフン)無しで入力します。  
**Cardholder Name:** クレジットカードに記載されている名前(アルファベット)を入力します。

# Download Studio Master

## USER'S MANUAL

### 3 購入手続き (続き...)

Expiry Date	06 ▼	2008 ▼
Security Code	255	

**Expiry Date:** クレジットカードに記載されている使用期限を選択します。

**Security Code:** クレジットカードに記載されているセキュリティコードを入力します。

#### Security Codeとは?

オンライン決済時にカードの不正使用を防止するための機能です。カードの伝票などには記載されず、カードを保有者だけが認識できるコードです。カード裏面の署名欄に書かれた末尾に記載された3(4)桁の数字のことです。カードによってはカード前面に記載されている場合もあります。尚、すべてのカードにセキュリティコードがあるとは限りませんので、詳しくはお使いいただいているカード会社にお問い合わせください。



UK Switch/Maestro/Solo Only

Issue Number

Issue Number: Switch、Maestro、Soloカード使用時は発行ナンバーを入力します。



これらのカードはUK限定で日本では馴染みがありません。VISAやMaster等をお使い頂く場合は空欄のまま構いません。

ご署名 (AUTHORIZED SIGNATURE)	
xxx	xxx

# Download Studio Master

## USER'S MANUAL

### 3 購入手続き (続き...)

4. 最終確認画面です。購入内容に間違いなければMake Paymentを、**一度だけ**クリックしてください。**クリックした後は取り消しできない**のでご注意ください。

Confirmation

One step click "Make Payment" it may take a moment to complete your transaction so please do not press the back button as this may generate a duplicate order. Thank you for your patience.

Authorizing EC 30 from card ending \*\*\*\*

Make Payment

Billing Address

Address: London  
101, High Street, 2nd Fl, S-111  
London (UK)  
Phone:  
1234567  
Email:  
info@linn.jp

Downloads

1000 new music on - music on tablet (transmission, music on tablet) 10.00  
1000 new music on - music on tablet (transmission, music on tablet) 10.00  
1000 new music on - music on tablet (transmission, music on tablet) 10.00  
1000 new music on - music on tablet (transmission, music on tablet) 10.00



Summary

Download Size 10.000  
Total 10.00

Prices shown in US Dollars  
Please note - this is not a VAT invoice.

Billing Notice

Your payment will be handled by Streamline International Payment Services.  
The name may appear on your bank statement.  
http://www.streamline-solutions.com

5. 支払い手続きは完了です。すぐに購入した曲をダウンロードする場合は、画面中央の  **Download Music** をクリックしてください。尚購入してすぐにダウンロードする必要は無く、お時間があるときにいつでも開始できます。Sign Inした状態でMy Accountをクリックすると  **Download Music** を見つけることが出来ます。

Complete

Thank you for placing an order at www.linnrecords.com. Your order will be processed and dispatched the next working day. You can click [here](#) for estimated delivery times and click [here](#) for delivery FAQs.

If you have purchased a download you can enjoy your Linn track(s) immediately! If you have purchased multiple tracks or an album for download, we recommend you use a "download manager". There is also a lot of helpful information on our [downloads page](#).

If you have purchased a Gift Certificate you will receive a separate email confirming your Gift Certificate reference number. Please see our [Gift Certificates information page](#) if you have any queries about the use, or redemption, of your Gift Certificate.

Click [here](#) to return to the home page.

Your order number is **25546**

Order Shipped

Download Music

If any of the goods you have ordered are out of stock we will let you know as soon as we can and also advise of the expected delivery date of your goods.

If you experience any problems or have any questions concerning your order please email us at [info@linnrecords.co.uk](mailto:info@linnrecords.co.uk) or telephone our mail-order department on +44 (0)141 303 3027/9. We will be more than happy to help. If possible, please have your five-digit order number to hand.

Once you receive your goods and had a chance to listen to them, why not re-visit the website and write a recommendation? Just visit the album page, click on "review" and then follow the instructions.

Remember to check Linn Records regularly for new releases, reviews, artist news and special offers.

We hope you enjoy your music!

Best wishes,  
The Linn Records Team

Web: [www.linnrecords.com](http://www.linnrecords.com) / Email: [info@linnrecords.co.uk](mailto:info@linnrecords.co.uk) / Tel: +44 (0) 141 303 3027/9 / Fax: +44 (0) 141 303 3027  
Registered Address: Glasgow Road, Warrington, Glasgow, G76 8BQ, Scotland, UK

# Download Studio Master

## USER'S MANUAL

### 4 ダウンロード

1. Download Musicをクリックすると、ダウンロード画面が開きます。ダウンロードするアルバムのカバーアート、もしくはアルバムタイトルをクリックしてください。



2. 各トラックや、カバーアート、インレーのダウンロード画面が表示されます。





# Download Studio Master

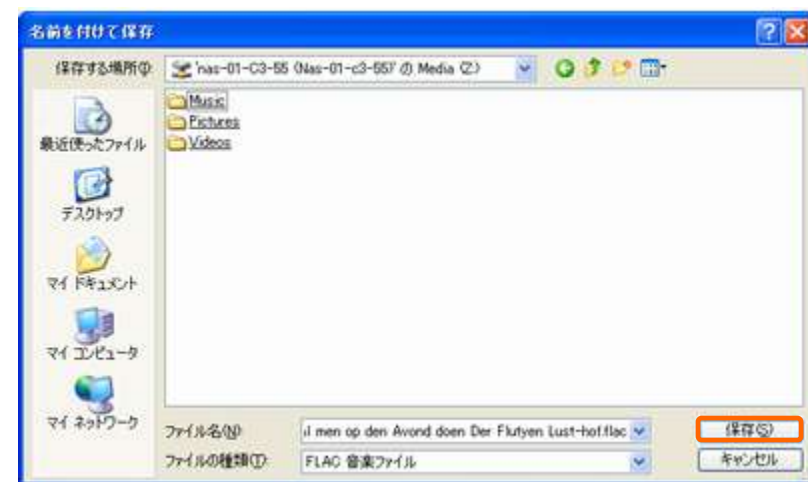
## USER'S MANUAL

### 4 ダウンロード (続き...)

3. 「Download」や「Download sleeve for print」等をクリックすると以下のウィンドウが開きますので、「保存(S)」をクリックします。



4. 保存先を選択し、「保存(S)」をクリックします。



NASや外付けHDD等、DS用のストレージに直接保存することを推奨します。

# Download Studio Master

## USER'S MANUAL

### 4 ダウンロード (続き...)

5. ダウンロードが始まります。



6. ダウンロードが完了しました。



「ダウンロードの完了後、このダイアログボックスを閉じる(C)」にチェックを入れている場合、このウィンドウは自動的に閉じます。




ダウンロードは同時に複数行うことが可能です。

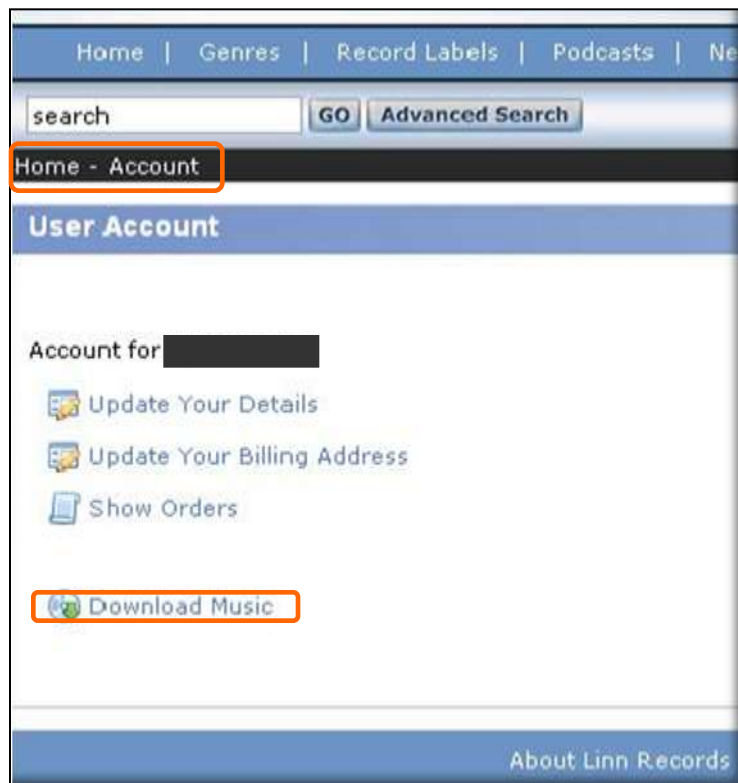
7. 以上ですべて終了です。ダウンロードした曲がきちんと再生できるかご確認ください。

# Download Studio Master

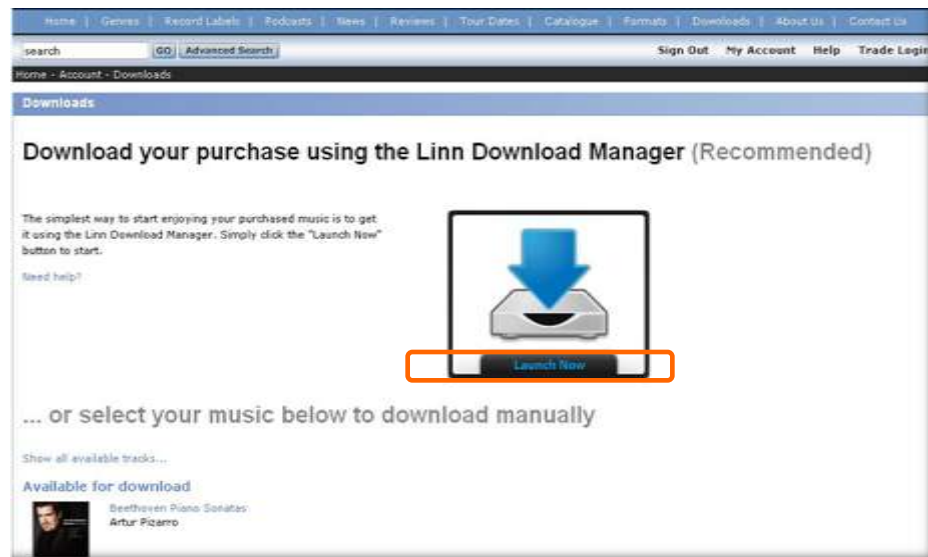
## USER'S MANUAL

### 5 便利なダウンロード方法 ～LINN DOWNLOAD MANAGER

1. ご決済後、MY ACCOUNTをクリックすると、お客様のアカウント情報が開きます。表示された  Download Music をクリックして頂きます。



2. LINNのダウンロードマネージャーを推奨する案内が表示されます。「Launch Now」という文字をクリックするとお客様のPCへソフトウェアのインストールが開始されます。必要のない方は、以下に表示されているお買い上げになられた楽曲をクリックして頂ければ、本書の18ページでご案内した方法でダウンロードが可能です。

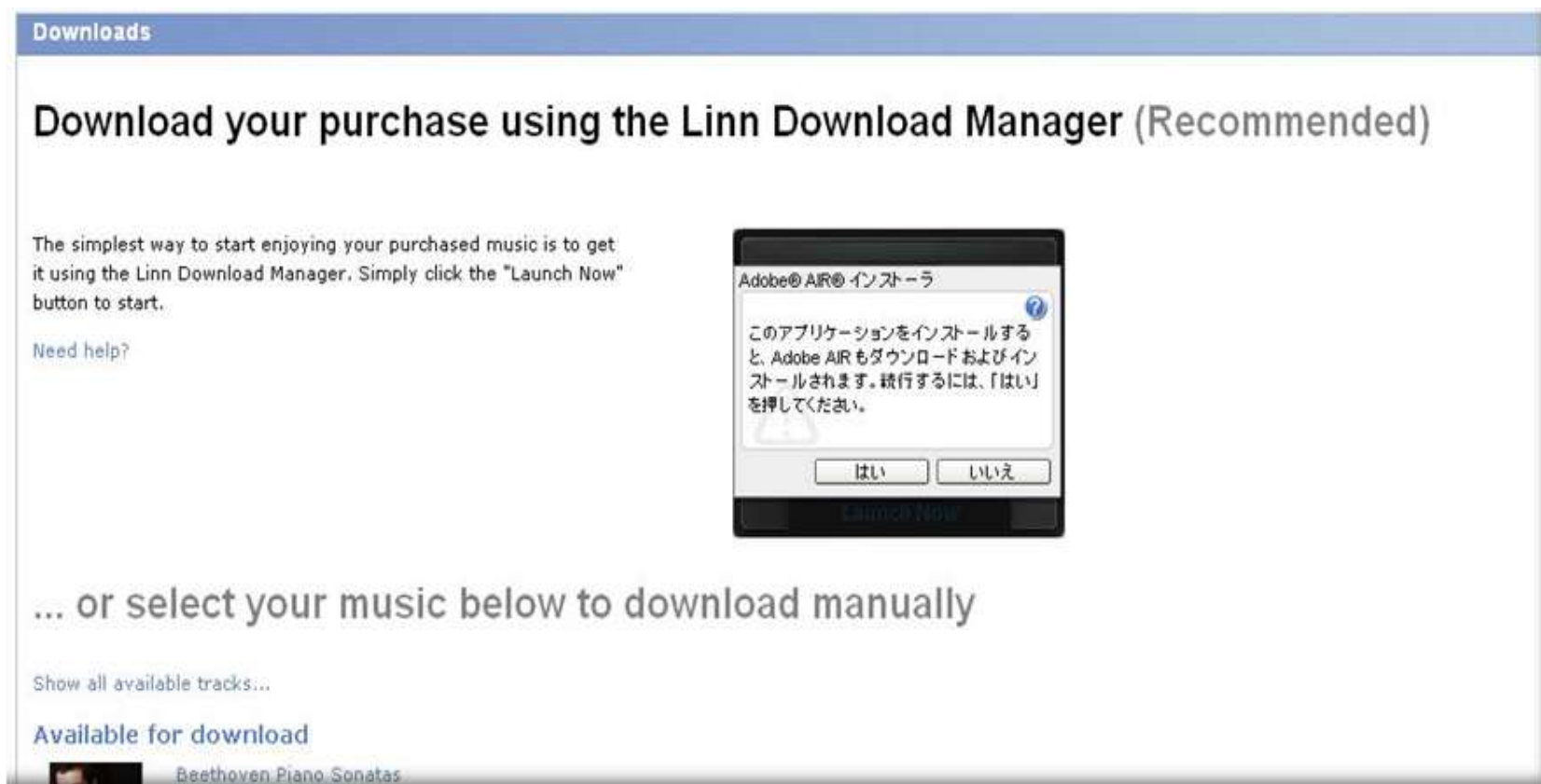


# Download Studio Master

## USER'S MANUAL

### 5 便利なダウンロード方法 LINN DOWNLOAD MANAGER (続き)

3. 「Launch Now」という文字をクリックすると以下の表示に変わります。インストールを続行される場合は、「はい」を押してください。その後、ほかのソフトウェアと同様にダウンロード、ソフトウェアの使用に関する注意事項に同意をするウインドウが立ち上がりますので、同意ののち、「OK」を押してください。その後、ソフトの保存先(通常はお持ちのコンピュータのCドライブ)を決定して頂き、インストールを続行してください。



# Download Studio Master

## USER'S MANUAL

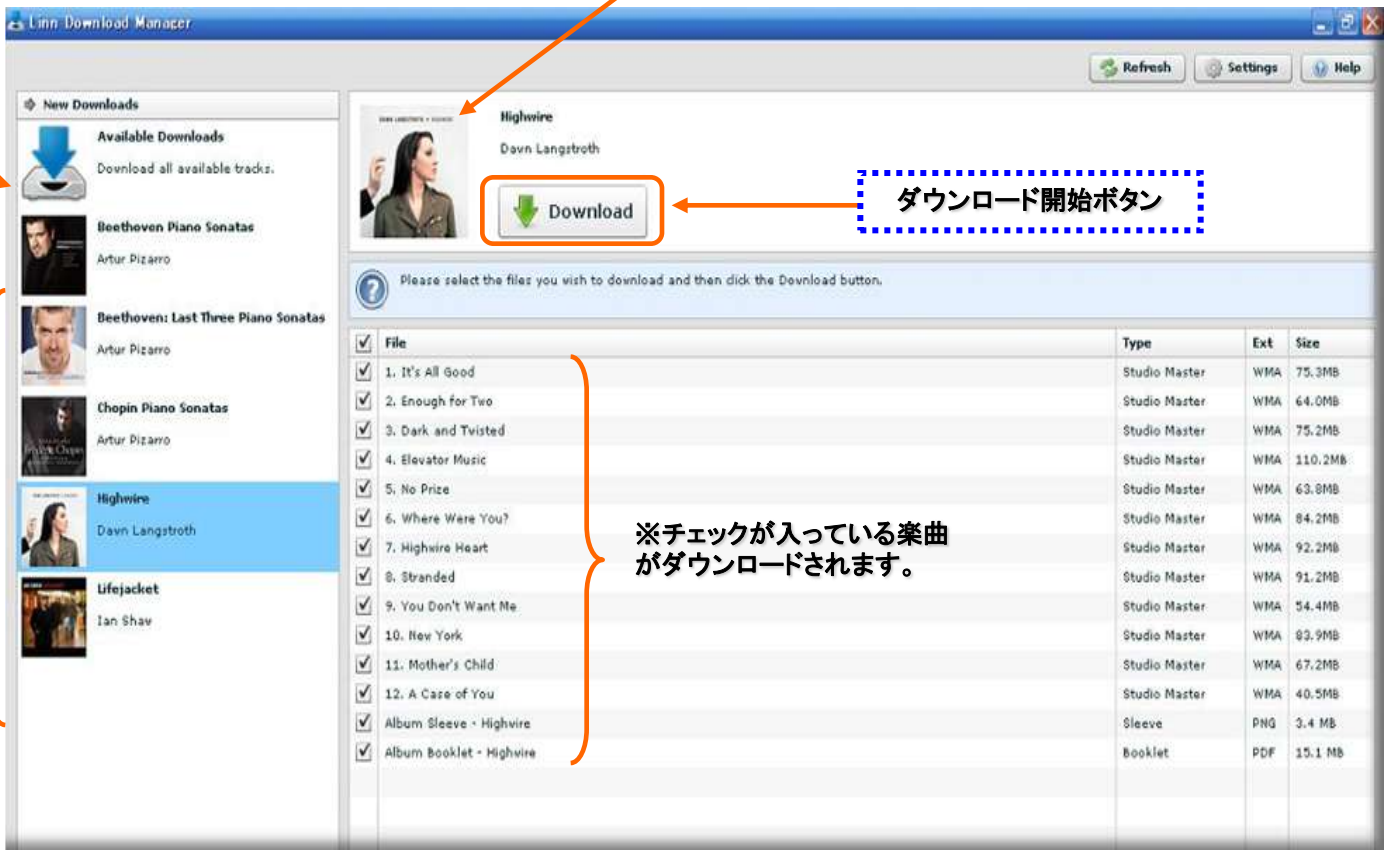
### 5 便利なダウンロード方法 LINN DOWNLOAD MANAGER (続き)

4. インストールが終了すると、下記のウィンドウが開きます。

現在選択中のアルバムもしくは楽曲

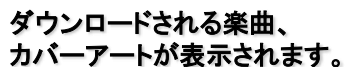
一括ダウンロードボタン  
※購入されたすべての楽曲  
を一度にダウンロードされま  
す。

購入したアルバム  
※アルバム単位でも  
ダウンロードが可能です。



# USER'S MANUAL

5. 「DOWN LOAD」ボタンを押すと保存先を聞かれますので、お客様のNASやご希望の保存先を選択するとデータのダウンロードが始まります。





# Download Studio Master

## USER'S MANUAL

### 5 便利なダウンロード方法 LINN DOWNLOAD MANAGER (続き)

5. 「Status」の欄に「Finished」が表示されれば、ダウンロードは完了です。 指定した保存先にご希望の楽曲が保存されているかをご確認ください。

The screenshot shows the Linn Download Manager window. On the left, there's a sidebar with 'New Downloads' and 'Available Downloads'. The main area is titled 'Progress' and contains a message: 'You can Pause or Close this window, and then resume your downloads later from where you left off.' Below this is a progress bar and three buttons: 'Pause', 'Close', and 'Help'. At the bottom, there's a table with two columns: 'File' and 'Status'.

File	Status
8. Pamela	Finished
Album Sleeve - Lifejacket	Finished
Album Inlay - Lifejacket	Finished
Album Booklet - Lifejacket	Finished

An orange bracket on the right side of the table groups the four rows, and a blue box with the text 'ダウンロード完了。' (Download complete.) points to the 'Status' column.